



Centre d'estudis lacetans

**CTFC** 

## **Guia de navegació** El Solsonès en un clic

[www.patrimonisolsones.cat](http://www.patrimonisolsones.cat)


## ÍNDEX DE CONTINGUTS

PÀGINA PRINCIPAL .....	3
ESPAI EXPLORA.....	4
ESPAI ESPÈCIES .....	6
ESPAI PARTICIPATIU .....	7



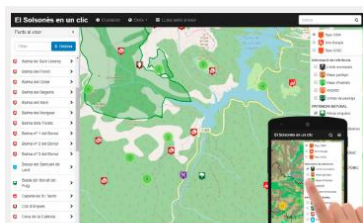
## PÀGINA PRINCIPAL

L'adreça d'accés a "El Solsonès en un clic" és [www.patrimonisolsones.cat](http://www.patrimonisolsones.cat)  
Des d'aquesta pàgina podem accedir directament al visor de mapa per a explorar el patrimoni comarcal i que detallarem més endavant.

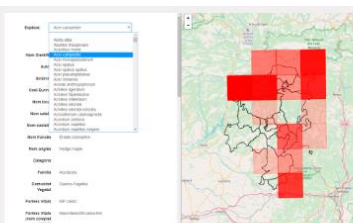


Dins aquesta pàgina principal, trobem l'accés directe als 3 **espais** de la pàgina:

- ✓ **Espai explora** - Descobreix el Solsonès  
*Consulta tot el patrimoni i els recursos turístics per mitjà del mapa interactiu*
- ✓ **Espai espècies** - Biodiversitat al teu abast  
*Consulta totes les espècies de bolets, de flora i de fauna conegudes a la comarca*
- ✓ **Espai participatiu** - Ajuda a millorar el coneixement del nostre patrimoni  
*Col·labora en l'edició de nous continguts. Edita noves espècies, recursos, elements patrimonials, etc.*



Espai explora



Espai espècies

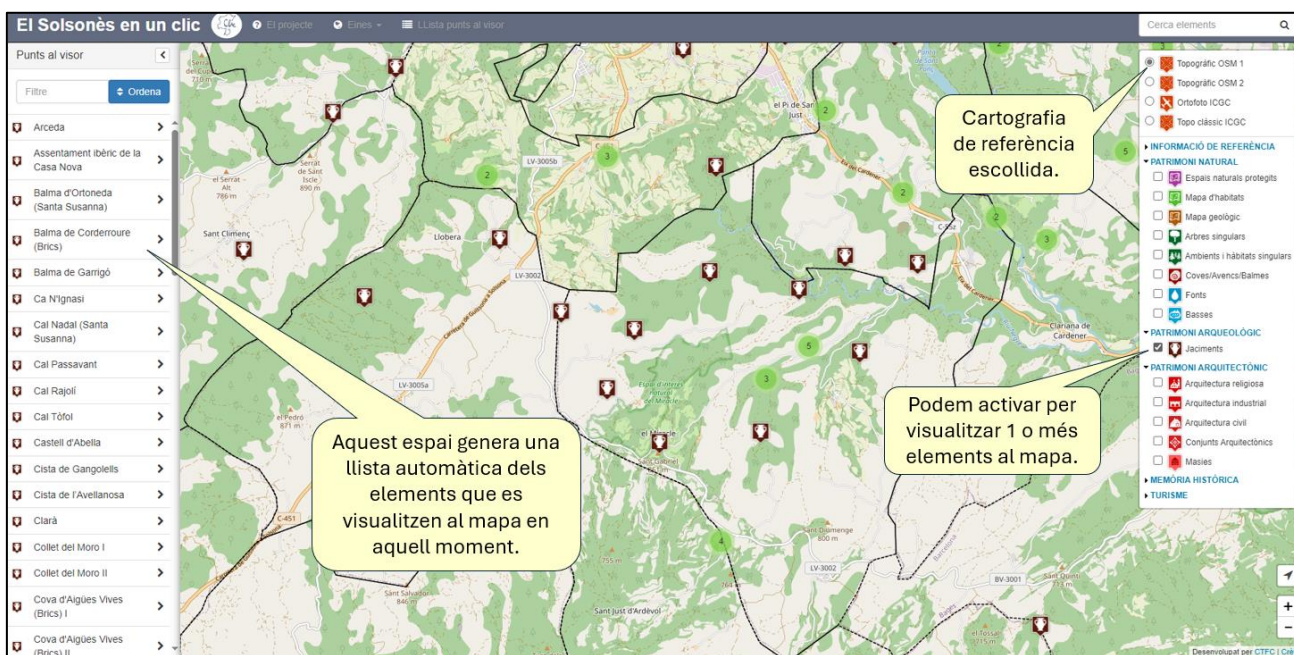
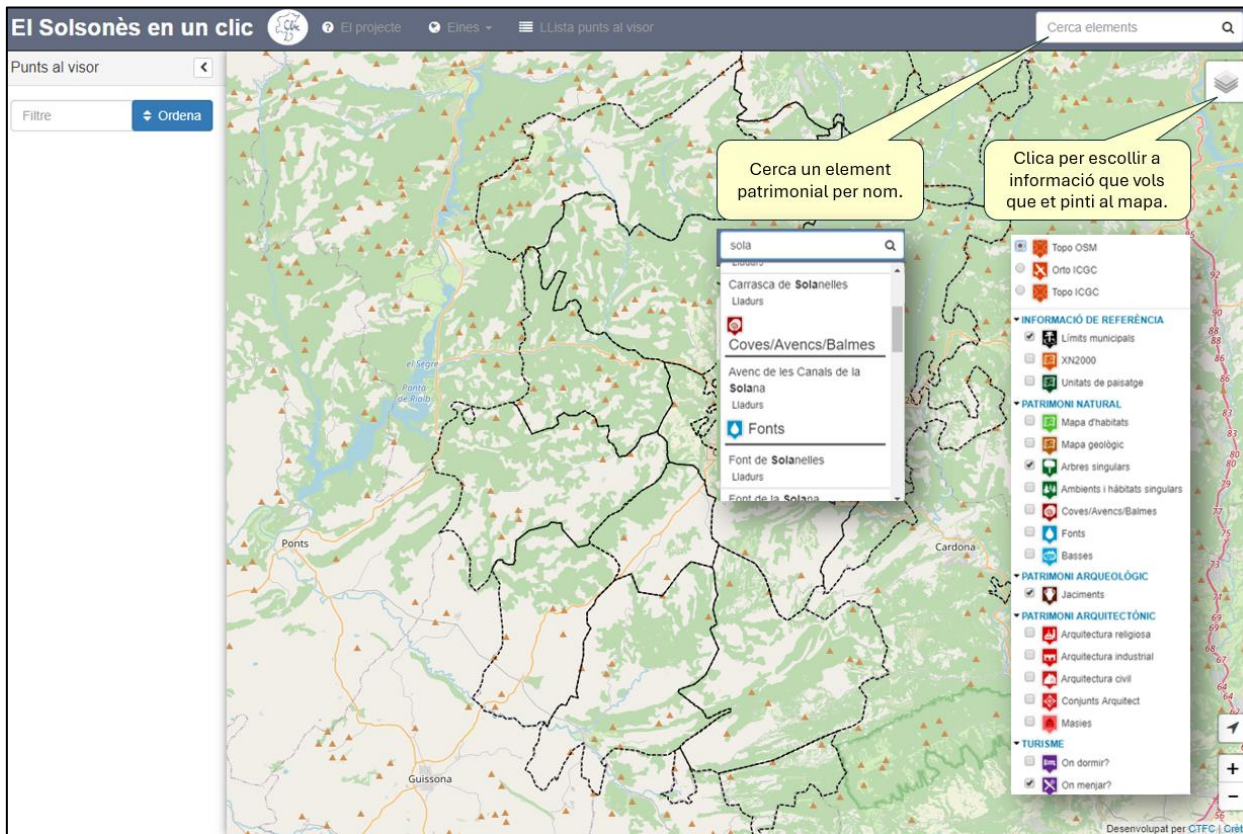


Espai participatiu

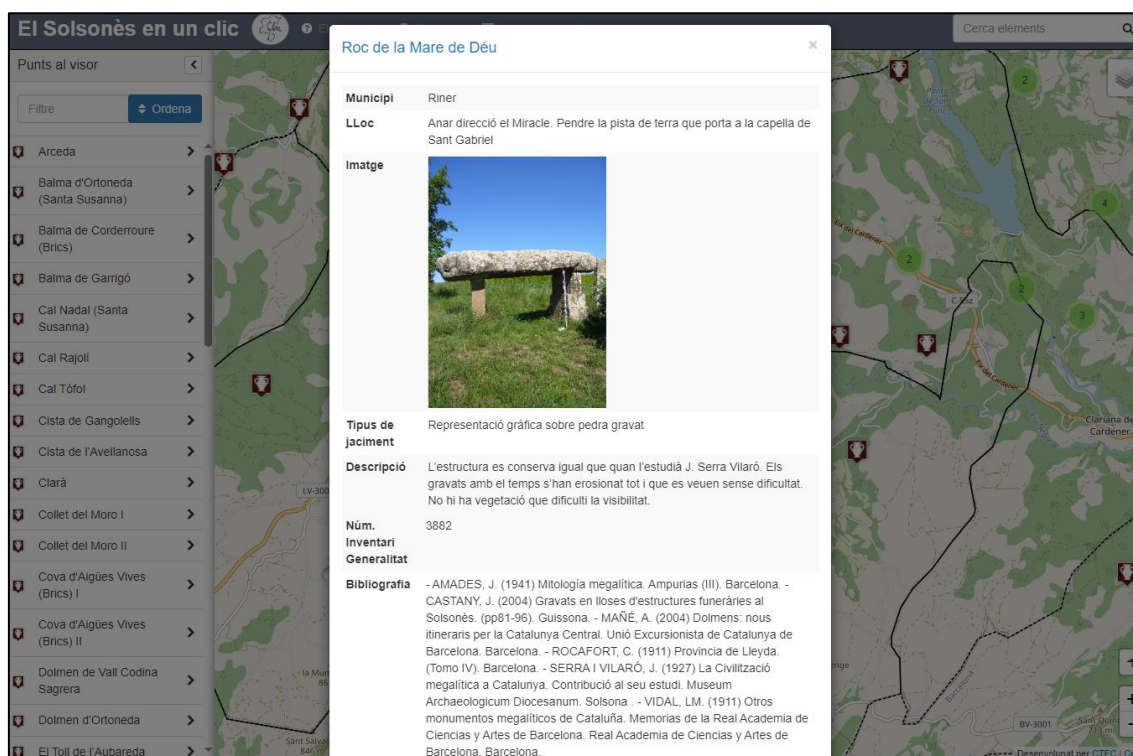


## ESPAI EXPLORA

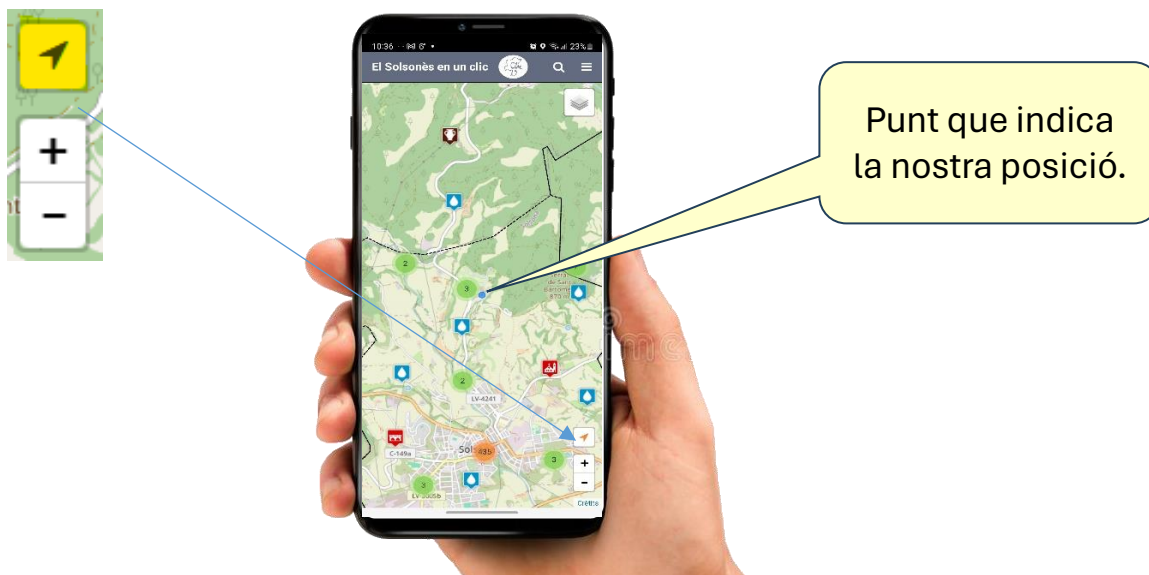
L'espai explora es l'entorn públic d'es d'on navegar i explorar la comarca i la seva riquesa patrimonial. A continuació destaquem



Per consultar la informació d'un punt al mapa, només cal fer-hi "clic" al damunt



El visor del patrimoni està adaptat a la navegació a través de dispositius mòbils. El valor afegit que aquesta aporta és la possibilitat d'utilitzar la nostra ubicació per centrar al mapa i explorar el patrimoni proper. Per això, només cal clicar damunt la icona de geolocalització situada al marge inferior dret.



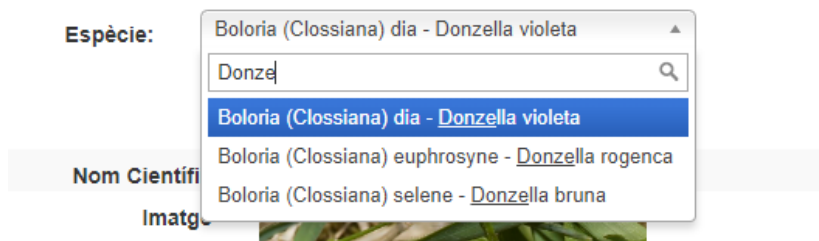


## ESPAI ESPÈCIES

Una altre recurs disponible a Solsonès en un clic és l' "Espai espècies que permet la consulta de totes les espècies de bolets, de flora i de fauna conegudes a la comarca.

- ✓ Bolets
- ✓ Flora
- ✓ Fauna

Des d'aquest espai a través d'un cercador podrem consultar a través de nom científic o vulgar, qualsevol espècie registrada. El mapa ens mostrarà calorejades en vermell unes quadrícules de color vermell quant més vermell és el quadrat vol dir que hi ha més cites o observacions registrades en aquella quadrat de 10x10km. En fer "clic" apareix una fitxa descriptiva d'aquest amb tots els detalls.



Cercador d'espècies

**LA FAUNA**

Espècie: Boloria (Clossiana) dia - Donzella violeta

[Executa consulta](#)

Nom Científic	Boloria (Clossiana) dia
Imatge	
Sinònim	Clossiana dia (Linnaeus, 1767); Boloria dia (Linnaeus, 1767)
Codi Euring	CLODIA
Nom català	Donzella violeta
Nom francès	Petite violette
Nom anglès	Weaver's fritillary, Violet fritillary
Categoria	Fauna
Grup	Lepidoptera
Família	Nymphalidae (Libytheinae)
Dates límits de període de vol papallones	15.III.2000-24.IX.1978
Altituds límits de vol (m) papallones	500-1350
Autor	Linnaeus, 1767
Link	<a href="http://www.catalanbms.org/ca/espèces/nymphalid/">http://www.catalanbms.org/ca/espèces/nymphalid/</a>

Imatge exemple de l'espai "FAUNA"

## ESPAI PARTICIPATIU

L'espai participatiu és l'eina que permet mantenir viu i actualitzada la base de continguts de "Solsonès en clic". Aquest donarà accés als col·laboradors que hagin demanat participar en el projecte les seves claus d'accés.



Espai participatiu

**Gestor Patrimoni**  
Espai participatiu

Si vols participar en el projecte, demana el teu password aquí

Usuari

Password

Entra

[Has perdut el teu password o tens un suggeriment?](#)

[Torna a la web](#)

A través d'un nom d'usuari i "password", es donarà accés a un entorn des d'on editar i/o afegir contingut a la base de dades patrimonial.

Els elements a entrar des de l'espai participatiu seran sempre punts (no es pot entrar polígons, ni rutes). Un cop afegeixes un punt nou, apareix damunt Solsona que després cal re situar al lloc exacte arrossegant el punt.

Qualsevol persona que vulgui participar al projecte només cal que ens envii un correu utilitzant l'enllaç de la mateixa web.





**CTFC**  
CIÈNCIA I TECNOLOGIA  
FORESTAL A CATALUNYA

*Centre de Ciència i Tecnologia Forestal de Catalunya*  
Ctra. de St. Llorenç de Morunys, km 2 (direcció Port del  
Comte)  
E-25280 Solsona / T +34 973 48 17 52 / [www.ctfc.cat](http://www.ctfc.cat)